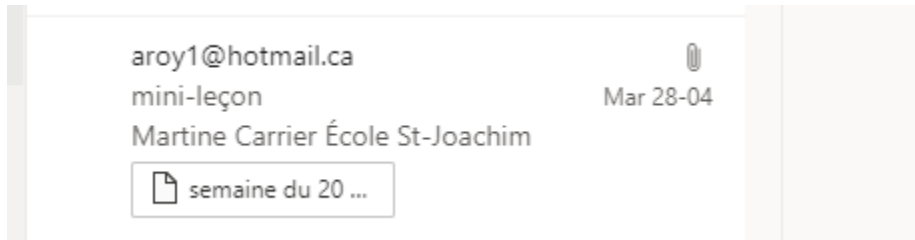
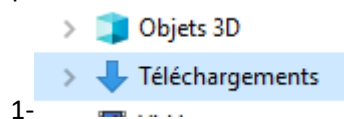


## Ouverture des documents avec ActivInspire

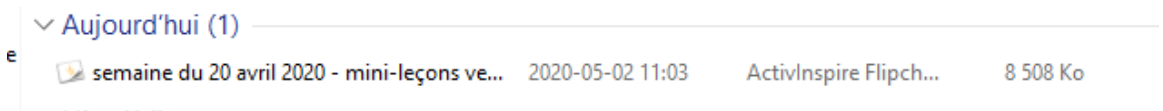
- 1- Aller dans vos courriels et télécharger la pièce jointe.



- 2- Lorsque la pièce jointe est téléchargée, aller dans téléchargement de votre ordinateur et cliquer sur le document.



- 2-



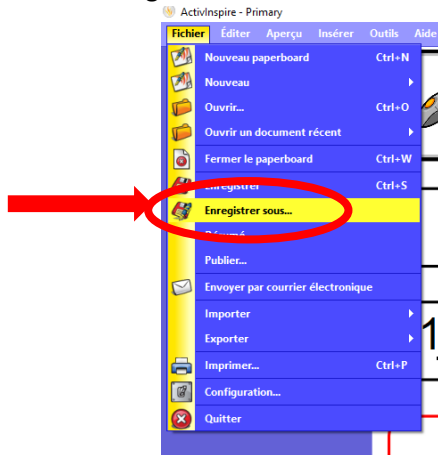
- 3- Celui-ci devrait s'ouvrir automatiquement avec le programme ActivInspire.

**Si vous voulez enregistrer les exercices faits de la semaine, voici comment le faire :**

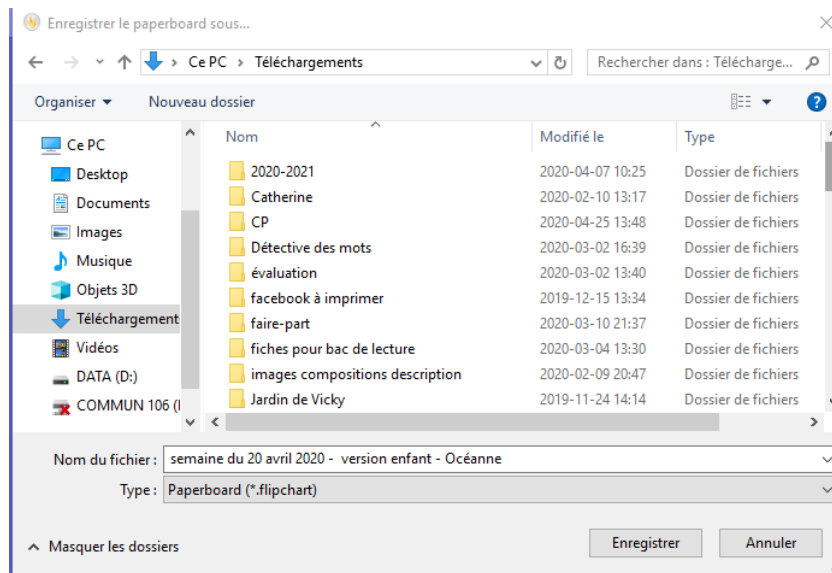
- 1- Choisir « fichier »



## 2- « Enregistrer sous »



- 3- Choisir votre dossier ou dans téléchargement
- 4- Inscrire le nom de votre enfant à la fin du titre



## 5- « enregistrer »

- 6- Vous pouvez maintenant me le partager pour que je vois le travail fait par votre enfant.